

Assemblée générale du COPATH

Retour d'utilisation UNESS lames virtuelles

15 juin 2022

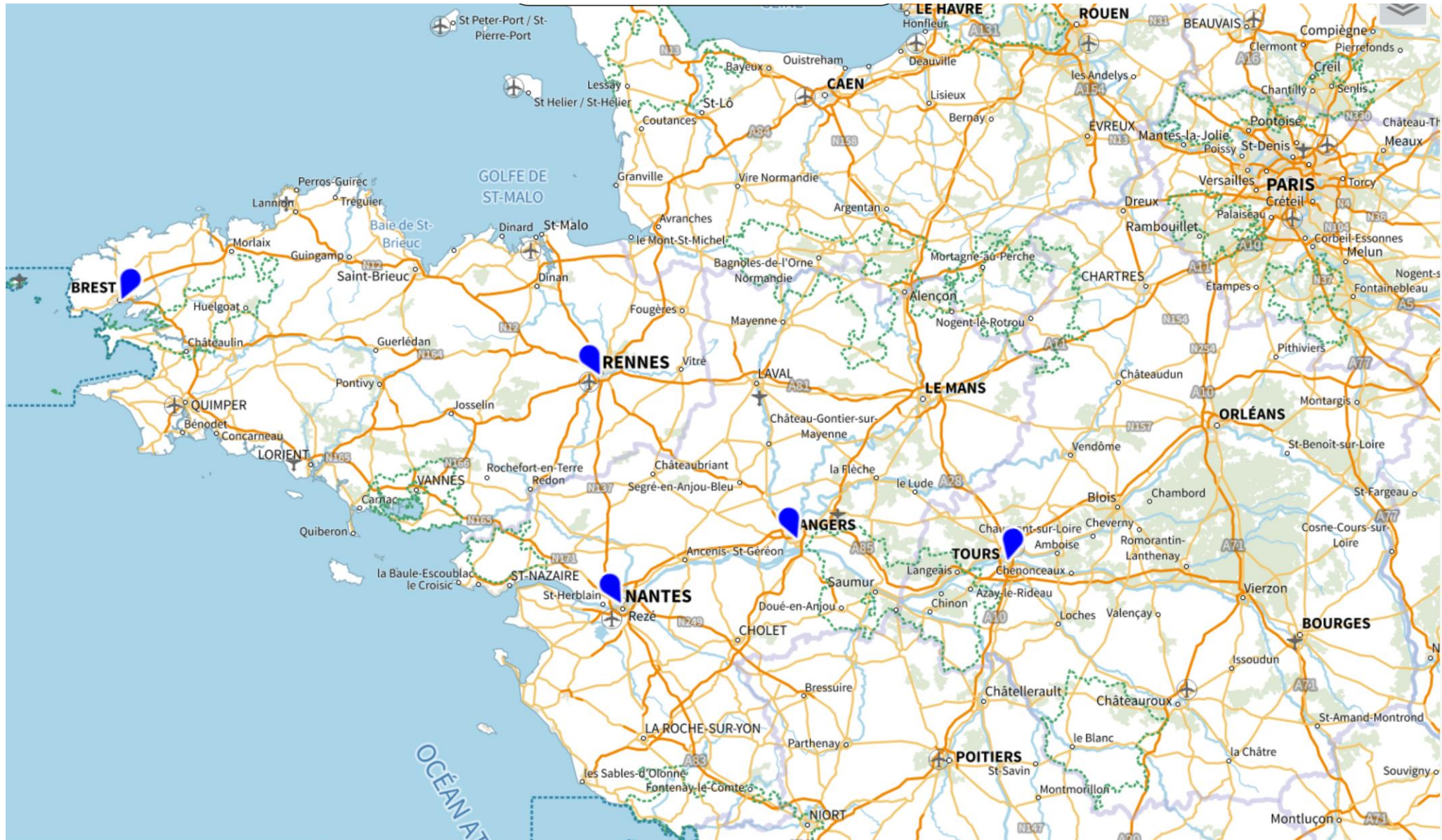
Dr Charles Lépine

AHU

CHU de Nantes



Cours DES d'ACP inter-région



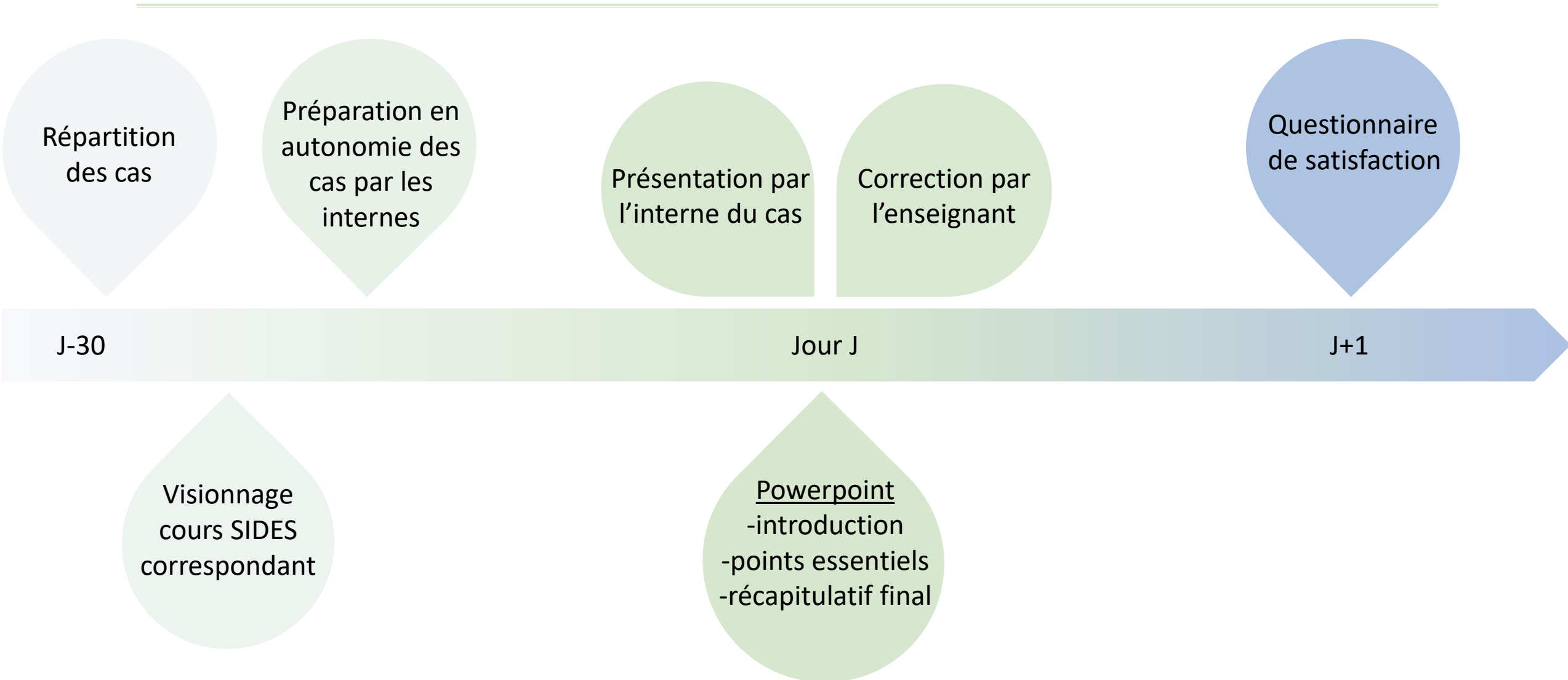
Retour d'utilisation UNESS lames virtuelles

Organisation générale des cours de DES inter-region pour le module :

- Thématique des cours : pathologie ORL et Ophtalmologique
 - Responsable : François Le Gall (Rennes)
 - Enseignants : Eric Frouin (Poitiers), François Legall (Rennes), Karine Renaudin (Nantes), Charles Lépine (Nantes), Fanny Dujardin (Tours)
- Enseignements sur lames virtuelles avec la plateforme UNESS lames virtuelles : 3 cours (54 lames virtuelles)
 - Tumeurs des glandes salivaires 2h (Karine Renaudin)
 - Tumeurs nasosinusiennes 1h30 (Charles Lépine)
 - Tumeurs odontogènes 1h30 (Charles Lépine)
- Enseignement à distance sur Zoom
- Effectif théorique environ 50 internes, effectif réel environ 30 internes par cours

Retour d'utilisation UNESS lames virtuelles

Timeline



Retour d'utilisation UNESS lames virtuelles

Navigation

Administration

2022/04/26-Cours DES ACP inter-région Ouest ORL

Cette page concerne les cours des DES d'ACP de l'inter-région Ouest du 26/04/2022 sur la pathologie ORL.

La partie sur les tumeurs des glandes salivaires sera traitée par le Dr Karine Renaudin et les parties sur les tumeurs des fosses nasales et sinus et les tumeurs odontogènes seront traitées par le Dr Charles Lépine.

Pour chaque dossier histologique (lame HES +/- IHC) un étudiant présentera le cas en détaillant sa démarche diagnostique et son/ses hypothèses diagnostiques.

Commentaires

Ajouter un commentaire...

Enregistrer le commentaire

Progression

MAINTENANT



Passer la souris sur l'élément ou cliquer sur la barre pour obtenir de

Vue d'ensemble des étudiants

Ressources


 cliquez sur ce lien au moins une fois pour accéder aux lames !!!

☐

 Tumeurs des glandes salivaires (Dr Karine Renaudin)

☐

Vous trouverez dans cette leçon les liens vers les lames virtuelles concernant les tumeurs des glandes salivaires.

 Tumeurs des fosses nasales et des sinus (Dr Charles Lépine)


☐

Vous trouverez dans cette leçon les liens vers les lames virtuelles en rapport avec les tumeurs des fosses nasales et des sinus

 Tumeurs odontogènes (Dr Charles Lépine)

☐

Vous trouverez dans cette leçon les liens vers les lames virtuelles du cours sur les tumeurs odontogènes.

 Répartition des cas en fonction des villes

☐

Retour d'utilisation UNESS lames virtuelles

Navigation

Administration

🏠 > Mes cours > Cours DES Ouest ORL > Ressources > Tumeurs des fosses nasales et des sinus (Dr Charle...

Tumeurs des fosses nasales et des sinus (Dr Charles Lépine) ?

Prévisualisation

Modifier

Rapports

Évaluer les compositions

Liens vers les lames virtuelles

- Cas 1 : AS1_HES / AS1_MIB1 / AS1_P40
- Cas 2 : AS2_HES
- Cas 3 : AS3_HES / AS3_INSM1 / AS3_CHROMOA / AS3_PANCK
- Cas 4 : AF3_HES / AF3_PS100
- Cas 5 : AF1_HES / AF1_ACTINEML
- Cas 6 : AF2_HES
- Cas 7 : AF4_HES

Liens vers les lames virtuelles

Retour d'utilisation UNESS lames virtuelles

cytomine Workspace Projects Storage Ontologies Algorithms

Search Charles Lepine (lepine-c@univ-nantes.fr) Help

PROJECT: SEMIN-DES-ACP

Home Images Annotations Activity Information

SEARCH ORL


CLINICAL CASES Select options

TAGS Select options

Copy URL Open a random image

Overview	Name	Magnification	Manual Annotations	Analysis Annotations	Reviewed Annotations	
>	20220426-AF4_HES_DES_ORL_OUEST_22.ndpi	20	2	0	0	Open
>	20220426-AF3_PS100_DES_ORL_OUEST_22.ndpi	20	0	0	0	Open
>	20220426-AF3_HES_DES_ORL_OUEST_22.ndpi	20	0	0	0	Open
>	20220426-AF2_HES_DES_ORL_OUEST_22.ndpi	20	1	0	0	Open
>	20220426-AS3_INSM1_DES_ORL_OUEST_22.ndpi	20	0	0	0	Open
>	20220426-AS3_HES_DES_ORL_OUEST_22.ndpi	20	0	0	0	Open
>	20220426-AS3_BANCK_DES_ORL_OUEST_22.ndpi	20	0	0	0	Open

Retour d'utilisation UNESS lames virtuelles

 Workspace Projects Storage Ontologies Algorithms

Search Charles Lepine (lepine-c@univ-nantes.fr) Help

PROJECT: SEMIN-DES-ACP

Home Images Annotations Activity Information

DISPLAY

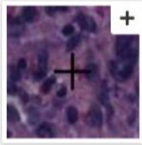
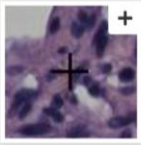
PREVIEW SIZE: Small NUMBER PER PAGE: 25 OUTLINE COLOR: Black

FILTERS

ANNOTATION TYPE: Manual Annotations IMAGES: 20220426-AF4_HES_DES_ORL_OUEST_22.ndpi MEMBERS: All

TAGS: All FROM: Select a date TO: Select a date

NO TERM (2)



1 < >

Retour d'utilisation UNESS lames virtuelles

cytomine Workspace Projects Storage Ontologies Algorithms Search Charles Lepine (lepine-c@univ-nantes.fr) Help

PROJECT: ZPERO-LEPINE CHARLES

- Home
- Images
- Annotations
- Activity
- Information

ODONTO2_HES_DES_ORL_O UEST_22.ndpi

Vous êtes en train de partager votre écran Arrêter

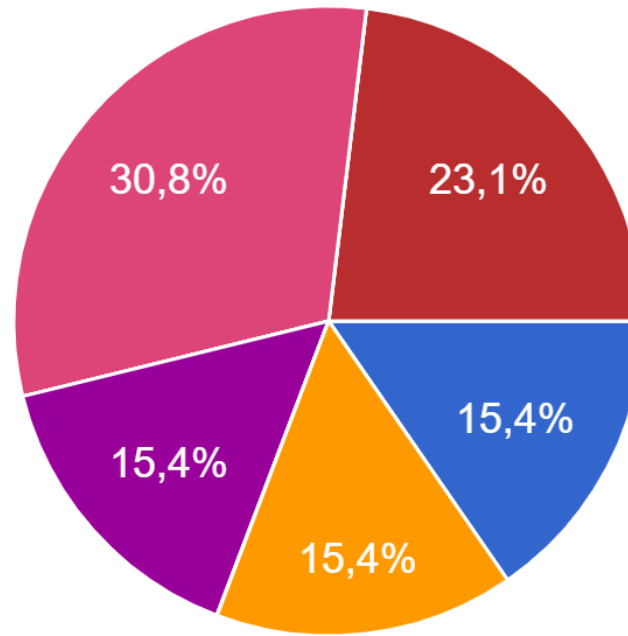
182 µm Magnification: 5X x: 11614 y: 11079

Désactiver le son Arrêter la vidéo Sécurité Participants Discussion Nouveau partage Mettre le partage en pause Annoter Applications Plus

Retour d'utilisation UNESS lames virtuelles : côté internes

En quel semestre êtes vous ?

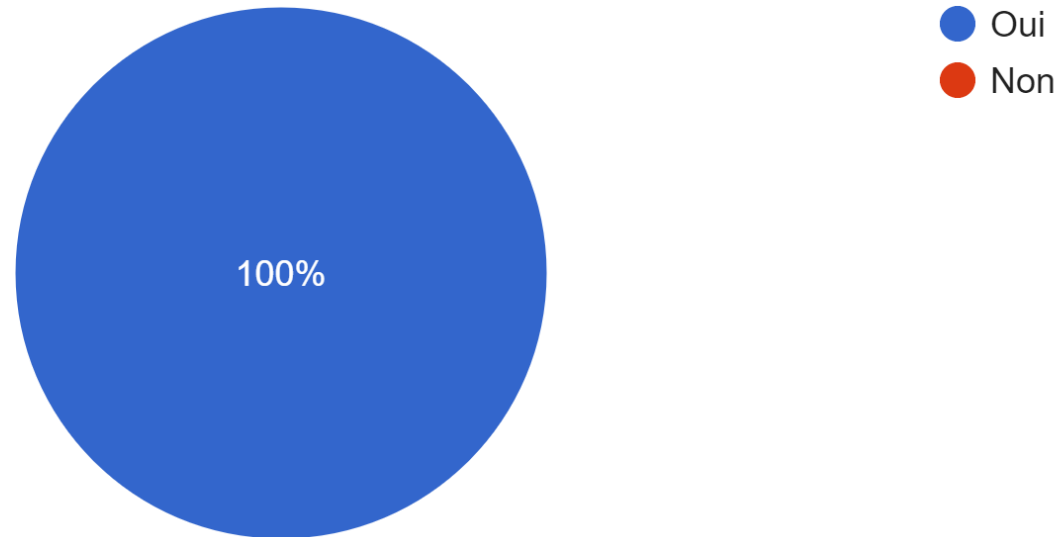
13 réponses



Retour d'utilisation UNESS lames virtuelles : côté internes

Globalement avez-vous apprécié la plateforme UNESS lames virtuelles ?

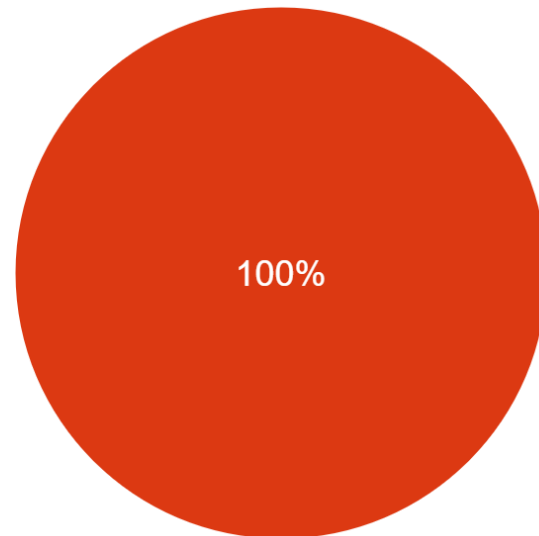
13 réponses



Retour d'utilisation UNESS lames virtuelles : côté internes

Quel est le mode d'enseignement que vous préférez pour des cours de DES ?

13 réponses

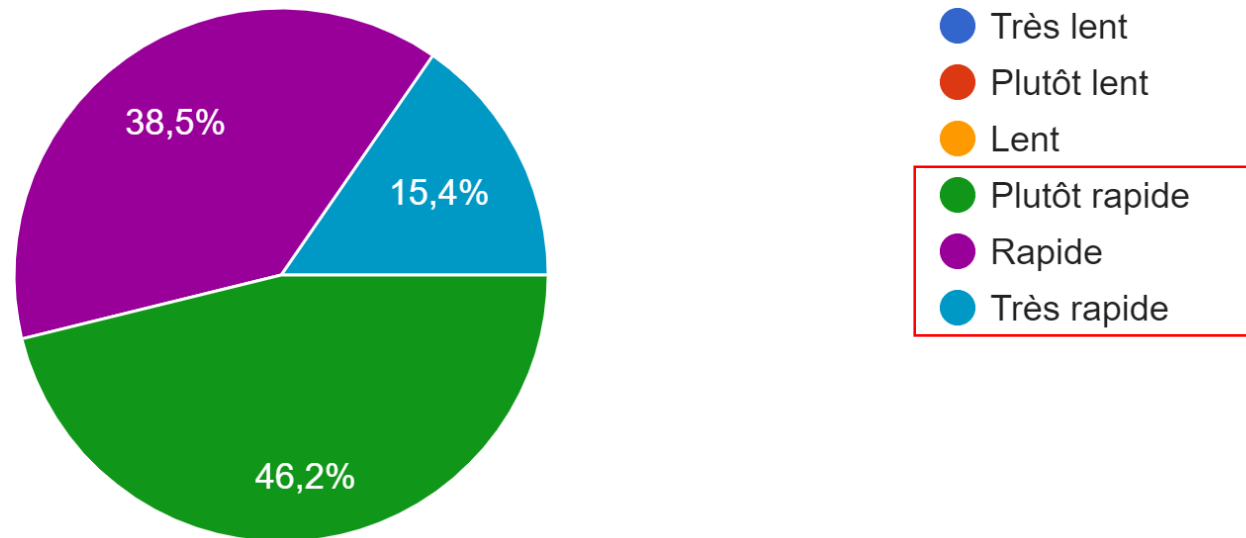


- Powerpoint avec images sans lames virtuelles
- Powerpoint + lames virtuelles
- lames virtuelles uniquement sans powerpoint

Retour d'utilisation UNESS lames virtuelles : côté internes

Concernant le temps de chargement des lames sur la plateforme que diriez vous ?

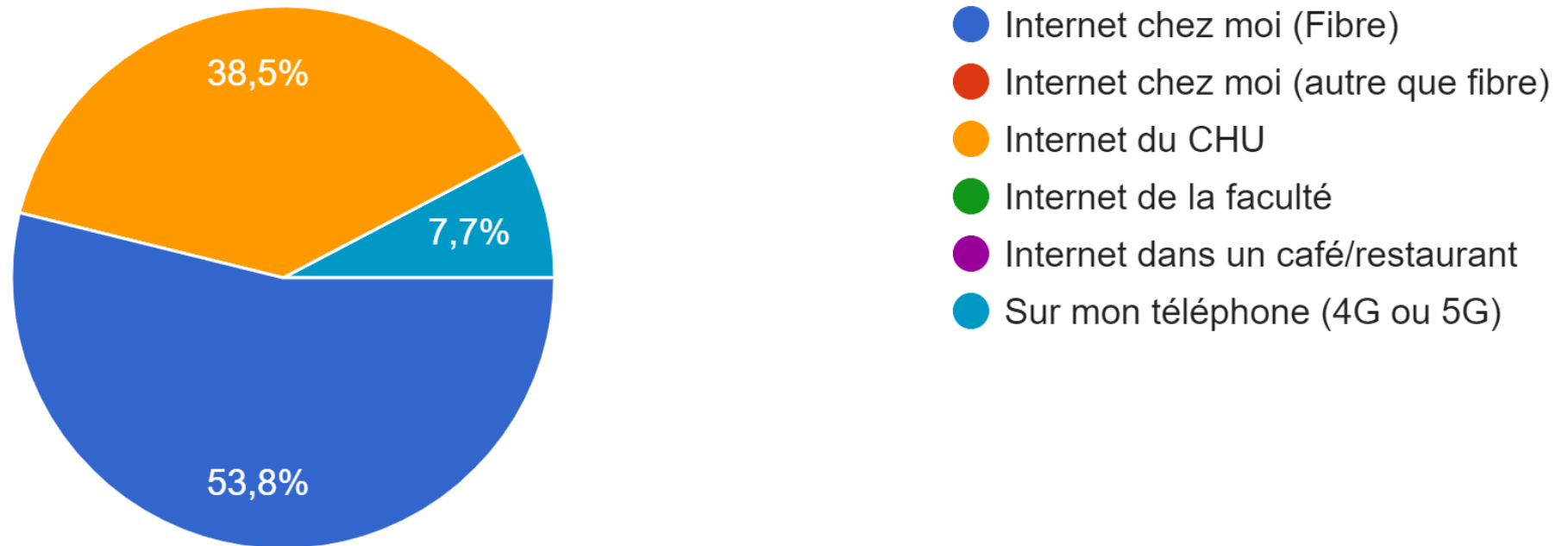
13 réponses



Retour d'utilisation UNESS lames virtuelles : côté internes

Quel connexion internet avez-vous utilisé en majorité pour accéder aux lames ?

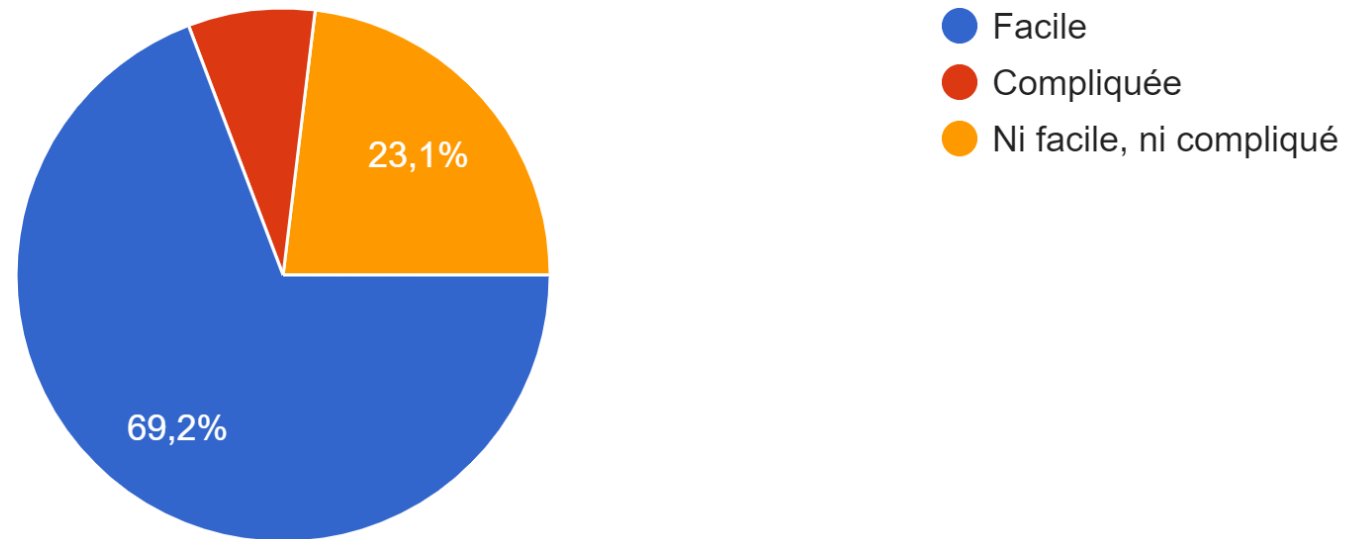
13 réponses



Retour d'utilisation UNESS lames virtuelles : côté internes

Comment l'utilisation de la plateforme UNESS lames virtuelles vous a-t-elle semblée ?

13 réponses



Retour d'utilisation UNESS lames virtuelles : côté internes

- Quel est selon vous le principal avantage de l'utilisation de la plateforme UNESS lames virtuelle pour votre enseignement ?
 - Pas de téléchargement/stockage +++
 - Facilité d'accès des lames virtuelles

Retour d'utilisation UNESS lames virtuelles : mon vécu

- **Avantages**

- Interactivité +++
- Précision de pointage
- Navigation rapide entre les lames
- Une seule plateforme pour plusieurs utilisations différentes

- **Inconvénients**

- Mise en ligne dans le dossier séminaire fastidieuse
- Liens pour le cours SIDES fastidieux
- Outil d'annotation pas très ergonomique



UNESS lames virtuelles : perspectives à Nantes

Enseignements ACP 1^{er} cycle des études de médecines

